



# 2019年新型冠状病毒肺炎（COVID-19）

免责声明：本网站持续更新。在所有内容翻译完成之前，其中一些内容可能为英文。

## 美国病例数

2020年7月16日更新

[打印](#)

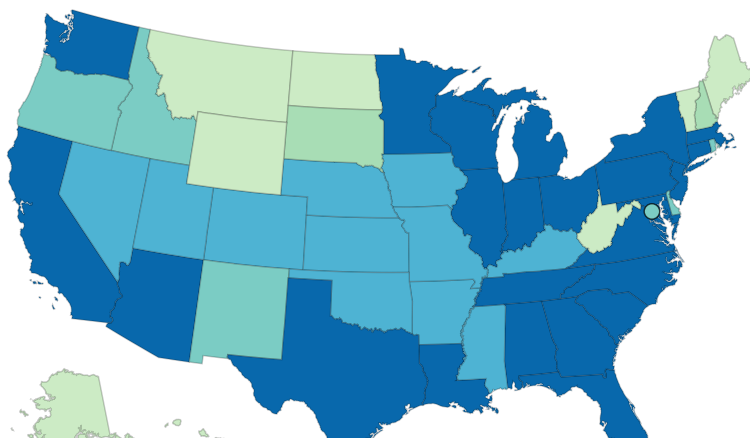
病例总数  
**3,483,832**  
67,404个新增病例\*

总死亡病例  
**136,938**  
947个新增死亡病例\*

想要了解更多数据？  
COVID Data Tracker

## 各管辖区的病例数据

本地图显示了美国各州、哥伦比亚特区、纽约市和其他美国附属管辖区报告的COVID-19病例。将鼠标悬停在地图上，查看各管辖区报告的病例数。如需访问管辖区的卫生部门网站，请在地图上点击管辖区。



### 报告病例

- ☐ 0 至 1,000
- ☐ 1,001至5,000
- ☐ 5,001至10,000
- ☐ 10,001至20,000
- ☐ 20,001至40,000
- ☐ 40,001 或以上




























AS GU MH FM MP PW PR VI



## 辖区

行政辖区	确诊病例	疑似病例	病例总数
<input type="radio"/> <a href="#">Alabama</a>	58,270	843	59,113
<input type="radio"/> <a href="#">Alaska</a>	N/A	N/A	1,631
<input type="radio"/> <a href="#">American Samoa</a>	N/A	N/A	0
<input type="radio"/> <a href="#">Arizona</a>	130,576	778	131,354
<input type="radio"/> <a href="#">Arkansas</a>	N/A	N/A	30,297
<input type="radio"/> <a href="#">California</a>	N/A	N/A	347,634
<input type="radio"/> <a href="#">Colorado</a>	35,126	3,029	38,155
<input type="radio"/> <a href="#">Connecticut</a>	45,653	1,983	47,636
<input type="radio"/> <a href="#">Delaware</a>	12,131	983	13,114
<input type="radio"/> <a href="#">Washington D.C.</a>	N/A	N/A	11,026
<input type="radio"/> <a href="#">Florida</a>	N/A	N/A	297,876
<input type="radio"/> <a href="#">Georgia</a>	N/A	N/A	127,834
<input type="radio"/> <a href="#">Guam</a>	N/A	N/A	314
<input type="radio"/> <a href="#">Hawaii</a>	N/A	N/A	1,190
<input type="radio"/> <a href="#">Idaho</a>	11,637	808	12,445
<input type="radio"/> <a href="#">Illinois</a>	156,693	1,132	157,825
<input type="radio"/> <a href="#">Indiana</a>	N/A	N/A	53,370
<input type="radio"/> <a href="#">Iowa</a>	N/A	N/A	36,294
<input type="radio"/> <a href="#">Kansas</a>	20,479	454	20,933
<input type="radio"/> <a href="#">Kentucky</a>	19,737	940	20,677
<input type="radio"/> <a href="#">Louisiana</a>	N/A	N/A	84,131
<input type="radio"/> <a href="#">Maine</a>	3,207	391	3,598
<input type="radio"/> <a href="#">Marshall Islands</a>	N/A	N/A	0
<input type="radio"/> <a href="#">Maryland</a>	N/A	N/A	75,664
<input type="radio"/> <a href="#">Massachusetts</a>	106,128	6,219	112,347
<input type="radio"/> <a href="#">Michigan</a>	71,197	7,716	78,913
<input type="radio"/> <a href="#">Micronesia</a>	N/A	N/A	0
<input type="radio"/> <a href="#">Minnesota</a>	N/A	N/A	44,347
<input type="radio"/> <a href="#">Mississippi</a>	39,385	413	39,798
<input type="radio"/> <a href="#">Missouri</a>	N/A	N/A	29,714
<input type="radio"/> <a href="#">Montana</a>	2,218	0	2,218
<input type="radio"/> <a href="#">Nebraska</a>	N/A	N/A	21,979
<input type="radio"/> <a href="#">Nevada</a>	N/A	N/A	30,673
<input type="radio"/> <a href="#">New Hampshire</a>	N/A	N/A	6,113

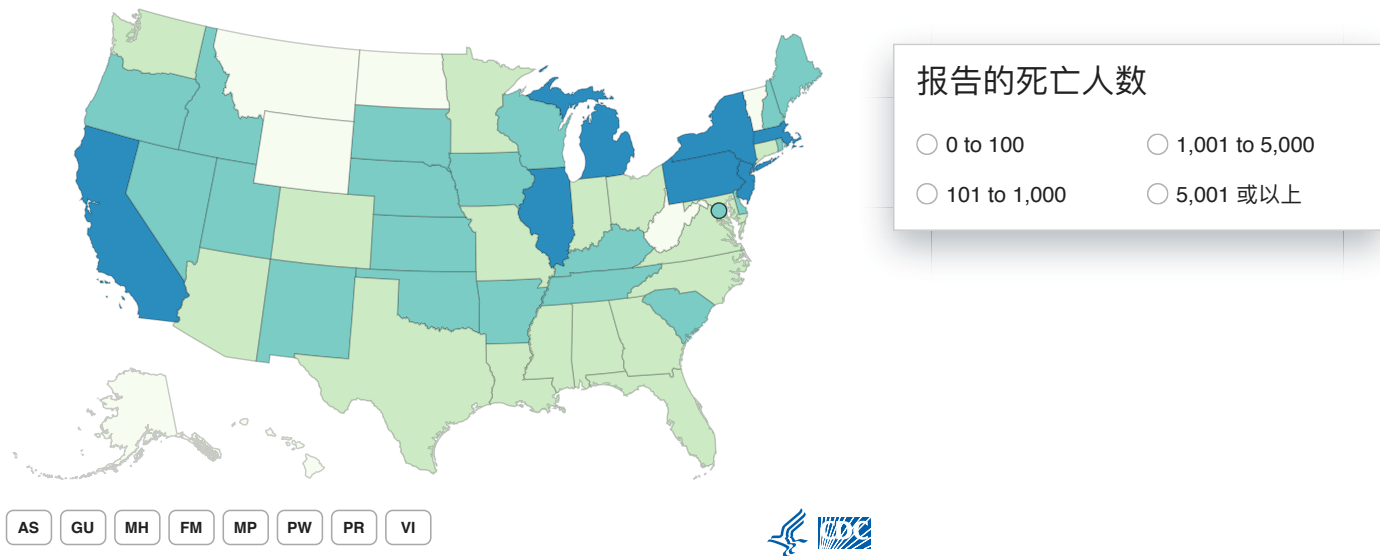
<input type="radio"/> <a href="#">New Jersey</a> 	N/A	N/A	176,278
<input type="radio"/> <a href="#">New Mexico</a> 	N/A	N/A	15,841
<input type="radio"/> <a href="#">New York</a> 	N/A	N/A	184,024
<input type="radio"/> <a href="#">New York City</a> 	217,230	4,622	221,852
<input type="radio"/> <a href="#">North Carolina</a> 	N/A	N/A	91,266
<input type="radio"/> <a href="#">North Dakota</a> 	N/A	N/A	4,668
<input type="radio"/> <a href="#">Northern Marianas</a> 	36	0	36
<input type="radio"/> <a href="#">Ohio</a> 	65,287	4,024	69,311
<input type="radio"/> <a href="#">Oklahoma</a> 	21,659	173	21,832
<input type="radio"/> <a href="#">Oregon</a> 	13,081	0	13,081
<input type="radio"/> <a href="#">Palau</a> 	N/A	N/A	0
<input type="radio"/> <a href="#">Pennsylvania</a> 	95,632	2,814	98,446
<input type="radio"/> <a href="#">Puerto Rico</a> 	3,119	7,455	10,574
<input type="radio"/> <a href="#">Rhode Island</a> 	N/A	N/A	17,640
<input type="radio"/> <a href="#">South Carolina</a> 	62,071	174	62,245
<input type="radio"/> <a href="#">South Dakota</a> 	N/A	N/A	7,652
<input type="radio"/> <a href="#">Tennessee</a> 	68,441	620	69,061
<input type="radio"/> <a href="#">Texas</a> 	N/A	N/A	282,365
<input type="radio"/> <a href="#">Utah</a> 	31,395	269	31,664
<input type="radio"/> <a href="#">Vermont</a> 	N/A	N/A	1,318
<input type="radio"/> <a href="#">Virgin Islands</a> 	N/A	N/A	249
<input type="radio"/> <a href="#">Virginia</a> 	71,570	2,861	74,431
<input type="radio"/> <a href="#">Washington</a> 	N/A	N/A	43,046
<input type="radio"/> <a href="#">West Virginia</a> 	4,439	118	4,557
<input type="radio"/> <a href="#">Wisconsin</a> 	38,727	3,470	42,197
<input type="radio"/> <a href="#">Wyoming</a> 	1,605	380	1,985

New York State's case and death counts do not include New York City's counts.








































Not all jurisdictions report confirmed and probable cases and deaths to CDC. When not available to CDC, it is noted as N/A.





各管辖区的死亡数据

本地图显示了美国各州、哥伦比亚特区、纽约市和其他美国附属管辖区报告的COVID-19病例。将鼠标悬停在地图上，查看各管辖区报告的死亡人数。如需访问管辖区的卫生部门网站，请在地图上点击管辖区。



辖区			
行政辖区	确认死亡	可能死亡	总死亡人数
<input type="radio"/> <a href="#">Alabama</a>	1,183	28	1,211
<input type="radio"/> <a href="#">Alaska</a>	N/A	N/A	17
<input type="radio"/> <a href="#">American Samoa</a>	N/A	N/A	0
<input type="radio"/> <a href="#">Arizona</a>	2,295	139	2,434
<input type="radio"/> <a href="#">Arkansas</a>	N/A	N/A	335
<input type="radio"/> <a href="#">California</a>	N/A	N/A	7,227
<input type="radio"/> <a href="#">Colorado</a>	1,413	331	1,744
<input type="radio"/> <a href="#">Connecticut</a>	3,505	875	4,380
<input type="radio"/> <a href="#">Delaware</a>	463	58	521
<input type="radio"/> <a href="#">Washington D.C.</a>	N/A	N/A	571
<input type="radio"/> <a href="#">Florida</a>	N/A	N/A	4,521
<input type="radio"/> <a href="#">Georgia</a>	N/A	N/A	3,091
<input type="radio"/> <a href="#">Guam</a>	N/A	N/A	5
<input type="radio"/> <a href="#">Hawaii</a>	N/A	N/A	22
<input type="radio"/> <a href="#">Idaho</a>	89	21	110
<input type="radio"/> <a href="#">Illinois</a>	7,226	201	7,427
<input type="radio"/> <a href="#">Indiana</a>	2,592	193	2,785

<input type="radio"/> <a href="#">Iowa</a> 	N/A	N/A	767
<input type="radio"/> <a href="#">Kansas</a> 	N/A	N/A	299
<input type="radio"/> <a href="#">Kentucky</a> 	641	4	645
<input type="radio"/> <a href="#">Louisiana</a> 	3,351	110	3,461
<input type="radio"/> <a href="#">Maine</a> 	N/A	N/A	114
<input type="radio"/> <a href="#">Marshall Islands</a> 	N/A	N/A	0
<input type="radio"/> <a href="#">Maryland</a> 	3,215	132	3,347
<input type="radio"/> <a href="#">Massachusetts</a> 	8,152	216	8,368
<input type="radio"/> <a href="#">Michigan</a> 	6,085	245	6,330
<input type="radio"/> <a href="#">Micronesia</a> 	N/A	N/A	0
<input type="radio"/> <a href="#">Minnesota</a> 	1,526	38	1,564
<input type="radio"/> <a href="#">Mississippi</a> 	1,283	25	1,308
<input type="radio"/> <a href="#">Missouri</a> 	N/A	N/A	1,103
<input type="radio"/> <a href="#">Montana</a> 	34	0	34
<input type="radio"/> <a href="#">Nebraska</a> 	N/A	N/A	291
<input type="radio"/> <a href="#">Nevada</a> 	N/A	N/A	643
<input type="radio"/> <a href="#">New Hampshire</a> 	N/A	N/A	394
<input type="radio"/> <a href="#">New Jersey</a> 	13,660	1,974	15,634
<input type="radio"/> <a href="#">New Mexico</a> 	N/A	N/A	557
<input type="radio"/> <a href="#">New York</a> 	N/A	N/A	8,762
<input type="radio"/> <a href="#">New York City</a> 	18,754	4,617	23,371
<input type="radio"/> <a href="#">North Carolina</a> 	N/A	N/A	1,568
<input type="radio"/> <a href="#">North Dakota</a> 	N/A	N/A	89
<input type="radio"/> <a href="#">Northern Marianas</a> 	2	0	2
<input type="radio"/> <a href="#">Ohio</a> 	2,819	256	3,075
<input type="radio"/> <a href="#">Oklahoma</a> 	430	0	430
<input type="radio"/> <a href="#">Oregon</a> 	247	0	247
<input type="radio"/> <a href="#">Palau</a> 	N/A	N/A	0
<input type="radio"/> <a href="#">Pennsylvania</a> 	N/A	N/A	6,973
<input type="radio"/> <a href="#">Puerto Rico</a> 	75	97	172
<input type="radio"/> <a href="#">Rhode Island</a> 	N/A	N/A	987
<input type="radio"/> <a href="#">South Carolina</a> 	984	14	998
<input type="radio"/> <a href="#">South Dakota</a> 	110	1	111
<input type="radio"/> <a href="#">Tennessee</a> 	755	28	783
<input type="radio"/> <a href="#">Texas</a> 	N/A	N/A	3,432
<input type="radio"/> <a href="#">Utah</a> 	234	0	234
<input type="radio"/> <a href="#">Vermont</a> 	N/A	N/A	56
<input type="radio"/> <a href="#">Virgin Islands</a> 	N/A	N/A	6
<input type="radio"/> <a href="#">Virginia</a> 	1,903	104	2,007

<input type="radio"/> <a href="#">Washington</a> 	N/A	N/A	1,421
<input type="radio"/> <a href="#">West Virginia</a> 	N/A	N/A	98
<input type="radio"/> <a href="#">Wisconsin</a> 	827	7	834
<input type="radio"/> <a href="#">Wyoming</a> 	22	0	22

New York State’s case and death counts do not include New York City’s counts.

Not all jurisdictions report confirmed and probable cases and deaths to CDC. When not available to CDC, it is noted as N/A.

将美国地图添加到您的网站

## 各国病例和死亡人数

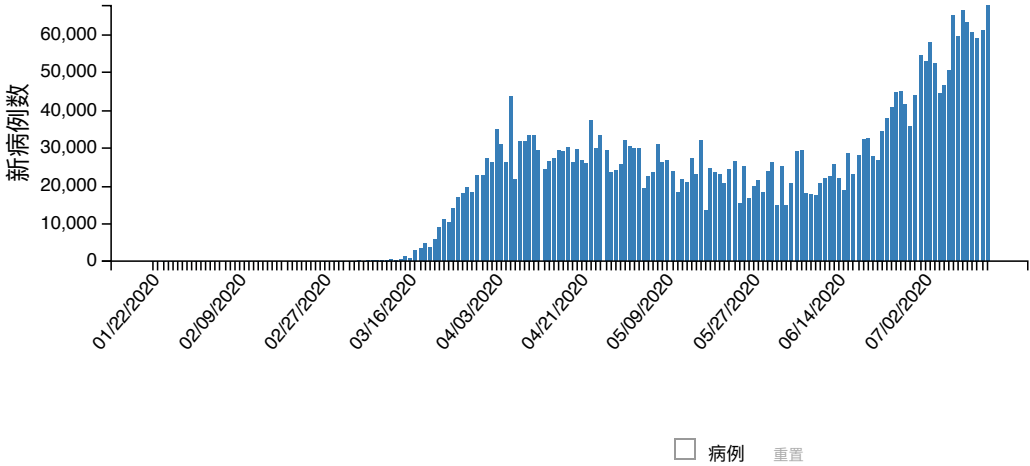
选择一个州查看各县病例数和死亡人数。此数据由[USAFacts.org](#)  提供

选择一个州

查看县级数据

## 每天的新增病例数

下表显示自疫情开始以来美国每天报告的COVID-19新增病例数。将鼠标悬停在条柱上，以查看每天的新增病例数。



查看数据

	01/22/2020	01/23/2020	01/24/2020	01/25/2020	01/26/2020	01/27/2020	01/28/2020	01/29/2020	01/30/2020	01/31/2020
病例	1	0	1	0	3	0	0	0	0	

下滑获取更多信息

### 医护人员中的病例和死亡

数据采集自2,739,966人，但仅有580,817人（21.2%）提供了医护人员状态数据。对于医护人员中的100,537个COVID-19病例，仅获得了66,698个人的死亡状态信息（66.3%）。

医护人员病例

100,537

医护人员死亡病例

538

## 之前的数据

CDC已将以下信息移至[之前的美国COVID-19病例数据](#)页面。

- 各辖区的社区传播程度 - 于2020年5月18日最后更新
- 每日病例总数 - 于2020年4月28日最后更新
- 按接触源统计的病例数 - 于2020年4月16日最后更新
- 来自中国武汉和钻石公主号邮轮的病例数 - 于2020年4月16日最后更新
- 按病发日期统计的病例数 - 于2020年4月15日最后更新

## 更多信息

[COVIDView - 美国COVID-19动态的每周监测摘要](#)

[之前的美国COVID-19病例数据](#)

[常见问题：COVID-19数据和监测](#)

[美国检测数据](#)

[世界地图](#)

[卫生部门](#)

页面最后审核：2020年7月16日

信息来源： [全国免疫与呼吸系统疾病中心（NCIRD）](#) 病毒性疾病部